

沖縄県旅券発給の概要

(平成27年1月～12月)

沖縄県文化観光スポーツ部交流推進課
旅券センター

目 次

1	旅券の概要	1
2	平成27年の旅券発給の概況	2
統 計		
	【表1】年別・月別申請件数の推移	4
	【表2】年別・月別・窓口別申請件数の推移	5
	【表3】月別・窓口別申請件数	6
	【表4】申請種別・窓口別件数	7
	【表5】申請種別・年別件数の推移	7
	【表6】市町村別申請件数	8
	【表7】年別・月別発行件数の推移	9
	【表8】月別・種別発行件数	10
	【表9】年代別・性別発行件数	11
	【表10】月別・年代別・性別発行件数（総計）	12
	【表11】月別・年代別・性別発行件数（10年旅券）	13
	【表12】月別・年代別・性別発行件数（5年旅券）	13
	【表13】都道府県別発行件数	14
	【表14】年別・月別交付件数の推移	15
	【表15】有効旅券数(平成27年12月31日現在)	15
参考資料		
	(1) 旅券関係年表	16
	(2) 沖縄の本土復帰以前の渡航管理関係の動き	20
	(3) 平成27年4月1日(水) からパスポート窓口が 増えます!! (ちらし)	21

1 旅券の概要

(1) 旅券の意義

旅券（パスポート）は、日本国政府が外国政府に対して、その所持人が日本国民であることを証明し、併せてその人が安全に旅行及び滞在ができるよう保護と扶助を要請する公文書です。旅券を持っていなければ、どこの国にも入国できないばかりでなく、日本から出国することもできません。

諸外国の政府は、旅券によりその所持人の国籍をはじめ身元を確認し、自国内への入国、滞在等を認め、また、必要な場合には保護や扶助を与えることになっており、旅券は海外を旅行し、また滞在する方にとって欠くことのできない重要な公文書です。

このような旅券の重要性を深く認識し、県民の皆様が十分に注意して旅券を管理することが強く望まれています。

外務省領事局旅券課の旅券統計によると、平成27年の一般旅券全国発行件数は、対前年比約1.8%増の3,382,988件でした。円安傾向等の継続等を背景に海外渡航者数は前年比約4.1%減の16,213,767人（法務省発表の暫定値）となっており、双方に直接的な相関性は認められませんが、平成18年3月から発行を開始したIC旅券が切替時期を迎えたことも発行件数が増加した一因と考えられます。沖縄県では平成24年まで増加傾向が見られましたが、平成25年は対前年比で減となり、平成26年以降は微増で推移しています。

また、平成22年4月1日より離島市町村を中心に県内16市町村、平成23年度は8市町村、平成24年度は4市町村、平成25年度は4市町村、平成26年度は1町、平成27年度は2市町が新たに旅券事務の権限移譲を開始しており、旅券の申請（交付）窓口が増えたことで、住民生活における利便性の向上が図られています。

(2) 旅券の種類

旅券には、一般旅券と公用旅券の2種類があります。

公用旅券は、国の用務のため外国に渡航する者及びその同伴者に対して発給され、外務省が直接取り扱っています。

一般旅券には5年旅券と10年旅券があり、公用旅券以外の申請者に対して発給され、都道府県において取り扱っています。

(3) 旅券の効力

一般旅券は、特別の記載がない限り、全ての国にその有効期間中であれば何回でも往復渡航ができるようになっており、旅券発行の日から5年間又は10年間有効です。

2 平成27年の旅券発給の概況

(1) 申請件数

本県における平成27年(1月～12月)の一般旅券の申請件数は32,510件で、前年の31,810件と比較して700件の増、対前年比102.2%となっています。

平成27年月別申請件数の最高は8月の3,532件、最低は12月の2,298件となっており、1ヶ月あたりの平均申請件数は2,709件です。

申請種別で見ると、新規発給分として10年旅券が16,487件、5年旅券は14,896件でそのうち12歳未満の子供の申請が2,872件となっています。その他の紛失届や渡航先追加、記載事項変更、査証欄の増補等に係る申請件数の合計は、1,121件です。

また、沖縄県では平成24年まで増加傾向が続いていましたが、平成25年に減少に転じ、平成26年以降は微増で推移しています。

(表1、図1-1、図1-2、表2、表3、表4、表5、表6)

(2) 発行件数

本県における平成27年(1月～12月)の一般旅券の発行件数は31,982件で、前年の31,279件と比較して1,533件の増、対前年比102.2%となっています。

種類別発行件数としては、10年旅券が平成7年11月に導入されて以来、10年旅券の発行件数が5年旅券と比較して多い状況が続いています。平成27年は10年旅券が17,048件(53.30%)、5年旅券が14,934件(46.70%)です。

旅券の発行数を申請者の年代別に見ると、旅券発行数全体に占める割合は20代が19.9%と最も多く、以下30代(16.7%)、12歳以上20歳未満(14.7%)、40代(14.0%)、50代(11.9%)、60代(9.6%)、と続いています。

また、性別発行件数では、男性14,238件(44.5%)、女性17,744件(55.5%)で女性の発行件数が男性の発行件数を上回っています。特に20代女性の発行件数は3,814件と突出しています。

さらに、旅券発行件数を都道府県別に見ると、上位は東京、神奈川、大阪、愛知、埼玉の順で都市部が占めています。沖縄県は25位となっており、人口千人あたりの発行件数は、22.0件で15位です。対前年度比は、全国平均が101.21%、沖縄では102.25%となっています。

(表7、図7-1、図7-2、表8、表9、表10、図10-1、表11、表12、表13)

(3) 交付件数

本県における平成27年(1月~12月)の一般旅券の交付件数は31,657件で、前年の31,315件に比べて342件の増、対前年比101.1%となっています。1ヶ月あたりの平均交付件数は2,638件で、最高月は8月の3,555件、最低月は1月の2,275件となっています。(表14)

(4) 有効旅券数

外務省による旅券統計(平成28年2月)において、平成27年末現在、沖縄県における有効旅券数は244,501冊で、沖縄県在住者の約6人に1人が有効な旅券を保有している状況となっています。(表15)

※利用上の注意

- ① 統計は、すべて暦年(1月1日から12月31日)です。
- ② 「申請件数」とは、一般旅券の新規発給、切替発給、限定発給、渡航先追加、記載事項変更、査証欄増補及び紛失の申請のあった件数で、後日申請を取り下げたものも含まれます。
- ③ 「発行件数」とは、一般旅券新規発給、切替発給の申請に基づき旅券を発行した件数です。発効日から6ヶ月を経過し未交付となった旅券も含まれます。
- ④ 「交付件数」とは、一般旅券の新規発給、切替発給、限定発給、渡航先追加、記載事項変更、査証欄増補の申請に基づき、旅券を作成等を行い申請者に交付した件数です。
- ⑤ 申請・発行・交付の件数は一致しません。これは申請日と発行日のずれ、申請の取り下げや受け取り期限内(発行日から6ヶ月以内)の未受領等によるものです。
- ⑥ 平成27年4月1日現在、旅券事務の市町村への権限移譲の状況は、次のとおりです。(沖縄県内41市町村)

(H22.4.1移譲開始 16市町村) 計16市町村

宮古島市、恩納村、宜野座村、伊江村、渡嘉敷村、座間味村、粟国村、
渡名喜村、南大東村、北大東村、伊平屋村、伊是名村、久米島町、多良間村、
竹富町、与那国町

(H23.4.1移譲開始 8市町村) 計24市町村

石垣市、うるま市、国頭村、大宜味村、東村、本部町、金武町、北谷町

(H24.4.1移譲開始 4市町村) 計28市町村

沖縄市、今帰仁村、読谷村、嘉手納町

(H25.4.1移譲開始 4市町村) 計32市町村

宜野湾市、名護市、北中城村、南風原町

(H26.4.1移譲開始 1町) 計33市町村

与那原町

(H27.4.1移譲開始 2市町) 計35市町村

南城市、西原町

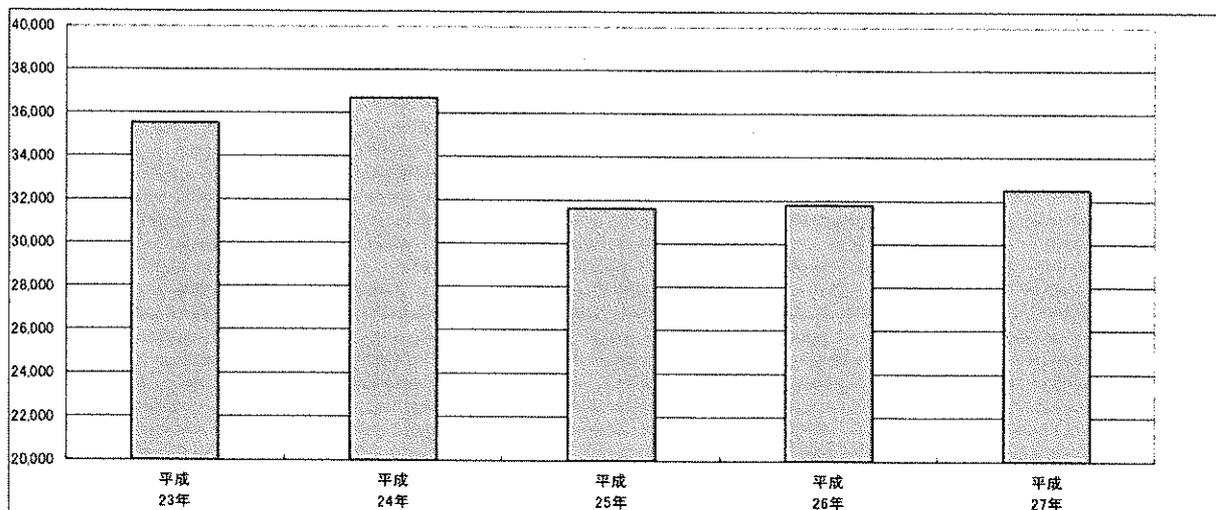
統計

表1. 年別・月別申請件数の推移

	平成23年	平成24年	平成25年	平成26年	平成27年	比率(%)	前年比増減	前年比(%)
1月	2,632	3,078	2,791	2,754	2,594	8.0	▲ 160	94.2
2月	2,650	3,290	2,486	2,601	2,506	7.7	▲ 95	96.3
3月	2,641	3,128	2,368	2,868	2,535	7.8	▲ 333	88.4
4月	2,819	3,292	2,292	2,620	2,529	7.8	▲ 91	96.5
5月	2,819	3,544	2,425	2,588	2,613	8.0	25	101.0
6月	2,888 (1)	3,024	2,652	2,627	2,716	8.4	89	103.4
7月	2,957	3,794	2,915	2,779	3,213	9.9	434	115.6
8月	4,221 (2)	4,097	3,579	3,249	3,532	10.8	283	108.7
9月	3,504	2,686	2,884	2,803	2,933	9.0	130	104.6
10月	3,045 (1)	2,415	2,692	2,720	2,627	8.1	▲ 93	96.6
11月	2,603	2,147	2,473	2,057	2,414	7.4	357	117.4
12月	2,757	2,204	2,087	2,144	2,298	7.1	154	107.2
合計	35,536	36,699	31,644	31,810	32,510	100.0	700	102.2
前年比(%)	108.0	103.3	86.2	100.5	102.2			

※()書きは、震災特例旅券に係る申請件数です。(内数)

図(1-1)



図(1-2)

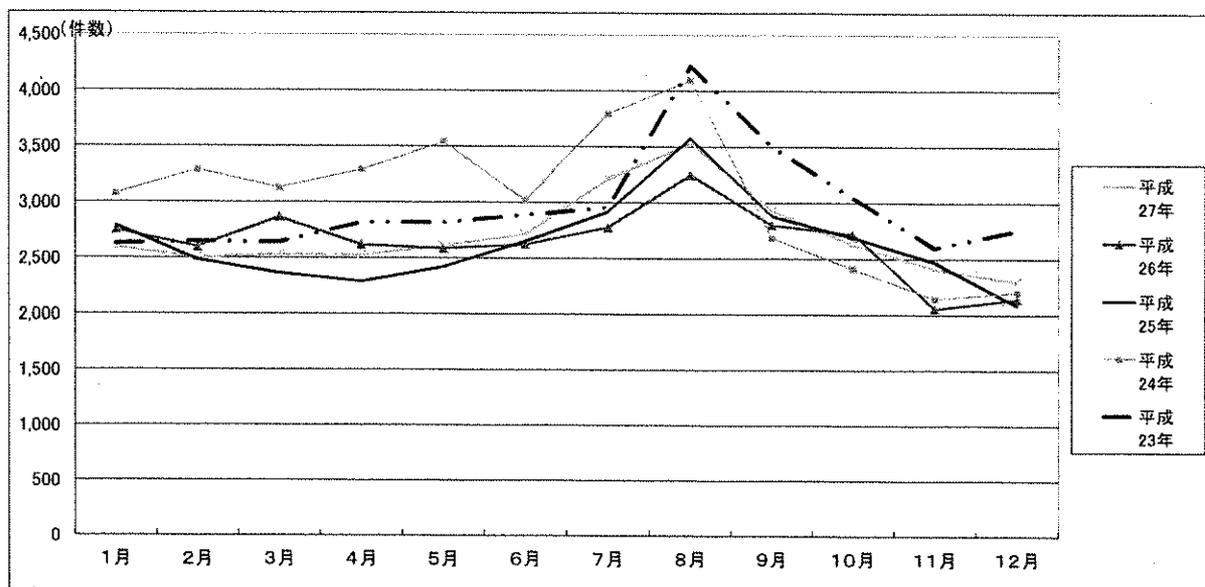


表2. 年別・月別・窓口別申請件数の推移

月	窓 口	平成23年	平成24年	平成25年	平成26年	平成27年	増 減	前年比(%)
1	旅券センター	2,247	2,439	1,839	1,584	1,435	▲ 149	90.6
	北 部 分 室	222	148	87			-	-
	宮 古 山							
	八 重 山	58						
2	旅券センター	2,268	2,568	1,661	1,555	1,395	▲ 160	89.7
	北 部 分 室	204	173	88			-	-
	宮 古 山							
	八 重 山	95						
3	旅券センター	2,291	2,510	1,526	1,754	1,451	▲ 303	82.7
	北 部 分 室	181	116	88			-	-
	宮 古 山							
	八 重 山	79						
4	旅券センター	2,091	2,015	1,277	1,464	1,290	▲ 174	88.1
	北 部 分 室	150	153				-	-
	宮 古 山							
	八 重 山	578	1,124	1,015	1,156	1,239	83	107.2
5	旅券センター	2,170	2,360	1,290	1,440	1,281	▲ 159	89.0
	北 部 分 室	114	133				-	-
	宮 古 山							
	八 重 山	535	1,051	1,135	1,148	1,332	184	116.0
6	旅券センター	2,187	2,031	1,354	1,313	1,323	10	100.8
	北 部 分 室	168	120				-	-
	宮 古 山							
	八 重 山	533	873	1,298	1,314	1,393	79	106.0
7	旅券センター	2,271	2,638	1,702	1,571	1,614	43	102.7
	北 部 分 室	150	137				-	-
	宮 古 山							
	八 重 山	536	1,019	1,213	1,208	1,599	391	132.4
8	旅券センター	3,417	2,924	2,204	1,889	1,938	49	102.6
	北 部 分 室	212	108				-	-
	宮 古 山							
	八 重 山	592	1,065	1,375	1,360	1,594	234	117.2
9	旅券センター	2,705	1,818	1,694	1,516	1,590	74	104.9
	北 部 分 室	191	89				-	-
	宮 古 山							
	八 重 山	608	779	1,190	1,287	1,343	56	104.4
10	旅券センター	2,337	1,580	1,563	1,533	1,361	▲ 172	88.8
	北 部 分 室	177	97				-	-
	宮 古 山							
	八 重 山	531	738	1,129	1,187	1,266	79	106.7
11	旅券センター	1,950	1,450	1,453	1,152	1,296	144	112.5
	北 部 分 室	172	85				-	-
	宮 古 山							
	八 重 山	481	612	1,020	905	1,118	213	123.5
12	旅券センター	2,142	1,478	1,261	1,284	1,271	▲ 13	99.0
	北 部 分 室	173	63				-	-
	宮 古 山							
	八 重 山	442	663	826	860	1,027	167	119.4
計	旅券センター	28,076	25,811	18,824	18,055	17,245	▲ 810	95.5
	北 部 分 室	2,114	1,422	263	0	0	0	-
	宮 古 山							
	八 重 山	232						
合 計		35,536	36,699	31,644	31,810	32,510	700	102.2

※ 平成22年3月31日付け宮古旅券センター閉鎖。
 平成22年4月1日より、16市町村へ旅券事務権限移譲を行った。
 ※1 平成23年3月31日付け八重山旅券センター閉鎖。
 ※2 平成23年4月1日より、8市町村へ旅券事務権限移譲を行った。
 ※3 平成24年4月1日より、4市町村へ旅券事務権限移譲を行った。(市町村移譲合計28市町村)
 ※4 平成25年3月31日付け北部分室閉鎖。
 ※5 平成25年4月1日より、4市町村へ旅券事務権限移譲を行った。(市町村移譲合計32市町村)
 ※6 平成26年4月1日より、1町へ旅券事務権限移譲を行った。(市町村移譲合計33市町村)
 ※7 平成27年4月1日より、2市町へ旅券事務権限移譲を行った。(市町村移譲合計35市町村)

表3. 月別・窓口別申請件数（平成27年）

		1月	2月	3月	4月	5月	6月	7月	8月	9月	10月	11月	12月	合計	構成比	順位
県窓口	旅券センター	1,435	1,395	1,451	1,290	1,281	1,323	1,614	1,938	1,590	1,361	1,296	1,271	17,245	53.0	—
	市町村窓口															
	宜野湾市	177	185	170	157	166	177	248	214	187	161	151	131	2,124	6.5	2
	石垣市	108	114	67	72	75	60	71	82	83	82	90	100	1,004	3.1	5
	名護市	117	60	84	105	92	109	105	109	82	83	70	95	1,111	3.4	4
	沖縄市	211	185	200	188	180	252	321	313	258	244	192	162	2,706	8.3	1
	うるま市	118	129	153	140	168	191	211	203	161	149	140	120	1,883	5.8	3
	宮古島市	51	49	51	42	63	46	56	57	55	48	41	50	609	1.9	9
	南城市(※)	/	/	/	71	82	61	88	72	55	39	55	33	556	1.7	10
	国頭村	1	8	10	13	5	3	5	7	13	1	1	2	69	0.2	22
	大宜味村	2	7	4	7	11	5	1	2	4	1	1	2	47	0.1	25
	東村	0	6	3	2	4	1	4	4	0	3	4	0	31	0.1	26
	今帰仁村	18	6	10	16	5	9	11	11	7	16	11	9	129	0.4	20
	本部町	15	10	6	11	22	7	12	19	24	14	12	11	163	0.5	17
	恩納村	21	6	18	26	17	18	16	14	21	21	21	18	217	0.7	16
	宜野座村	7	7	12	10	18	7	7	12	15	31	4	3	133	0.4	19
	金武町	17	17	19	9	29	28	27	14	22	10	11	16	219	0.7	15
	伊江村	4	0	11	7	6	10	6	4	1	1	5	4	59	0.2	23
	読谷村	78	60	55	77	76	93	77	86	60	79	64	55	860	2.6	6
	嘉手納町	18	25	12	29	23	18	22	33	21	19	24	9	253	0.8	14
	北谷町	65	98	72	58	68	71	76	72	60	54	56	49	799	2.5	7
	北中城村	27	31	20	31	37	31	37	34	43	30	24	31	376	1.2	12
	西原町(※)	/	/	/	61	56	60	72	76	50	73	50	50	548	1.7	11
	与那原町	39	16	21	19	21	29	38	32	22	27	17	19	300	0.9	13
	南風原町	38	45	57	57	59	68	55	84	66	42	38	32	641	2.0	8
	渡嘉敷村	0	0	0	0	1	1	0	0	1	0	0	0	3	0.0	35
	座間味村	1	0	1	3	6	1	0	5	0	3	3	2	25	0.1	27
	粟国村	1	1	0	0	0	3	1	0	0	0	2	0	8	0.0	32
	渡名喜村	0	2	1	0	0	0	0	0	0	0	1	0	4	0.0	34
	南大東村	3	0	0	8	2	0	0	0	0	0	0	2	15	0.0	30
	北大東村	1	1	0	0	0	0	0	0	1	1	1	0	5	0.0	33
	伊平屋村	0	1	0	0	7	2	0	1	1	1	4	0	17	0.1	29
	伊是名村	1	1	3	2	7	0	1	2	0	0	0	1	18	0.1	28
	久米島町	10	10	11	10	15	15	10	7	6	15	8	8	125	0.4	21
	多良間村	0	0	1	1	1	2	4	1	3	0	0	0	13	0.0	31
	竹富町	10	27	10	6	7	12	15	10	7	13	12	13	142	0.4	18
	与那国町	0	4	2	1	3	3	2	14	14	5	5	0	53	0.2	24
	小計	1,159	1,111	1,084	1,239	1,332	1,393	1,599	1,594	1,343	1,266	1,118	1,027	15,265	47.0	—
	合計	2,594	2,506	2,535	2,529	2,613	2,716	3,213	3,532	2,933	2,627	2,414	2,298	32,510	100.0	—

※ 平成27年4月1日より、南城市および西原町へ旅券事務権限移譲を行った。

表4. 申請種別・窓口別件数（平成27年）

区分 窓口	数 次 往 復						限定及び 一住復 新規 発給	小計	渡航先 追加	記載事 項訂正 ※	記載事 項変更 ※	査証欄 増 補	合 計	構成比 (%)
	新 規 発 給			紛 失 届										
	10年	5年	計	10年	5年	計								
旅券センター	8,918	7,694	16,612	144	61	205	6	16,823	0		370	52	17,245	53.0
宜野湾市	1,082	973	2,055	17	5	22	0	2,077	0		47	0	2,124	6.5
石垣市	536	431	967	8	4	12	0	979	0		24	1	1,004	3.1
名護市	542	532	1,074	10	3	13	0	1,087	0		24	0	1,111	3.4
沖縄市	1,255	1,355	2,610	14	6	20	0	2,630	0		70	6	2,706	8.3
うるま市	925	891	1,816	19	5	24	0	1,840	0		43	0	1,883	5.8
宮古島市	307	279	586	6	4	10	0	596	0		13	0	609	1.9
南城市	279	268	547	5	1	6	0	553	0		3	0	556	1.7
国頭村	33	34	67	0	1	1	0	68	0		0	1	69	0.2
大宜味村	24	23	47	0	0	0	0	47	0		0	0	47	0.1
東 村	15	16	31	0	0	0	0	31	0		0	0	31	0.1
今帰仁村	61	66	127	0	0	0	0	127	0		2	0	129	0.4
本部町	80	77	157	2	0	2	0	159	0		3	1	163	0.5
恩納村	119	93	212	3	0	3	0	215	0		2	0	217	0.7
宜野座村	53	78	131	0	0	0	0	131	0		2	0	133	0.4
金武町	107	107	214	1	0	1	0	215	0		4	0	219	0.7
伊江村	30	26	56	0	0	0	0	56	0		3	0	59	0.2
読谷村	425	412	837	5	2	7	0	844	0		15	1	860	2.6
嘉手納町	133	115	248	1	1	2	0	250	0		3	0	253	0.8
北谷町	379	386	765	6	2	8	0	773	0		24	2	799	2.5
北中城村	185	178	363	1	3	4	0	367	0		6	3	376	1.2
西原町	301	235	536	4	1	5	0	541	0		7	0	548	1.7
与那原町	150	140	290	2	1	3	0	293	0		7	0	300	0.9
南風原町	318	304	622	3	2	5	0	627	0		13	1	641	2.0
渡嘉敷村	2	0	2	0	0	0	0	2	0		1	0	3	0.0
座間味村	12	13	25	0	0	0	0	25	0		0	0	25	0.1
粟国村	1	7	8	0	0	0	0	8	0		0	0	8	0.0
渡名喜村	1	2	3	0	0	0	0	3	0		1	0	4	0.0
南大東村	7	7	14	1	0	1	0	15	0		0	0	15	0.0
北大東村	2	3	5	0	0	0	0	5	0		0	0	5	0.0
伊平屋村	0	17	17	0	0	0	0	17	0		0	0	17	0.1
伊是名村	11	7	18	0	0	0	0	18	0		0	0	18	0.1
久米島町	72	51	123	2	0	2	0	125	0		0	0	125	0.4
多良間村	7	6	13	0	0	0	0	13	0		0	0	13	0.0
竹富町	94	41	135	0	0	0	0	135	0		5	2	142	0.4
与那国町	21	29	50	3	0	3	0	53	0		0	0	53	0.2
小 計	7,569	7,202	14,771	113	41	154	0	14,925	0	0	322	18	15,265	47.0
合 計	16,487	14,896	31,383	257	102	359	6	31,748	0	0	692	70	32,510	100.0

※平成26年3月の改正旅券法施行により、記載事項訂正制度が廃止され、記載事項変更制度が導入された。

表5. 申請種別・年別件数の推移

区分 年	新 規 発 給					紛 失 届			小計	渡航先 追加	記載事 項訂正 ※	記載事 項変更 ※	査証欄 増 補	合 計
	10年	5年	子供	限定	計	10年	5年	計						
平成23年	19,820	11,794	2,592	12	34,218	266	82	348	34,566	0	923	—	47	35,536
平成24年	19,934	12,469	2,770	7	35,180	248	109	357	35,537	1	1,090	—	71	36,699
平成25年	16,388	11,304	2,761	4	30,457	258	84	342	30,799	0	786	—	59	31,644
平成26年	16,493	11,621	2,569	4	30,687	244	105	349	31,036	0	111	591	72	31,810
平成27年	16,487	12,024	2,872	6	31,389	257	102	359	31,748	0	—	692	70	32,510

※平成26年3月の改正旅券法施行により、記載事項訂正制度が廃止され、記載事項変更制度が導入された。

表6.市町村別申請件数(平成27年)

区分 市町村	市町村別申請件数(1~12月)			人口 (人)	人口比(千人当たり)	
	平成26年	平成27年	順位		件数	順位
那覇市	7,760	7,878	1	323,184	24.4	8
宜野湾市	2,464	2,496	4	96,663	25.8	6
石垣市	961	979	9	48,927	20.0	18
浦添市	2,584	2,721	3	114,245	23.8	11
名護市	1,150	1,104	7	62,081	17.8	24
糸満市	1,090	994	8	60,128	16.5	27
沖縄市	2,846	2,955	2	139,181	21.2	16
豊見城市	1,308	1,325	6	61,658	21.5	15
うるま市	1,931	1,998	5	121,521	16.4	29
宮古島市	668	620	15	54,706	11.3	39
南城市	771	790	14	42,178	18.7	21
国頭村	76	77	28	5,041	15.3	33
大宜味村	53	49	30	3,278	14.9	34
東村	45	31	32	1,882	16.5	28
今帰仁村	170	140	25	9,628	14.5	35
本部町	174	175	23	13,652	12.8	37
恩納村	226	265	21	10,814	24.5	7
宜野座村	118	142	24	5,889	24.1	9
金武町	196	228	22	11,470	19.9	19
伊江村	59	61	29	4,730	12.9	36
読谷村	917	929	10	41,090	22.6	13
嘉手納町	294	277	20	13,828	20.0	17
北谷町	837	890	11	28,862	30.8	4
北中城村	375	407	18	16,932	24.0	10
中城村	484	532	16	19,275	27.6	5
西原町	773	803	13	35,198	22.8	12
与那原町	397	350	19	18,643	18.8	21
南風原町	725	804	12	37,113	21.7	14
渡嘉敷村	14	4	41	683	5.9	41
座間味村	25	30	33	911	32.9	1
栗国村	5	12	38	760	15.8	30
渡名喜村	5	8	39	406	19.7	20
南大東村	18	20	36	1,290	15.5	31
北大東村	7	5	40	578	8.7	40
伊平屋村	12	24	34	1,316	18.2	23
伊是名村	23	24	34	1,557	15.4	32
久米島町	119	138	26	8,296	16.6	26
八重瀬町	554	516	17	29,496	17.5	24
多良間村	13	14	37	1,231	11.4	38
竹富町	112	136	27	4,205	32.3	3
与那国町	29	49	30	1,497	32.7	2
その他	299	389	-	-	-	-
合計	30,687	31,389		1,454,023	21.6	

※この表は、新規発給のみの申請件数となります。

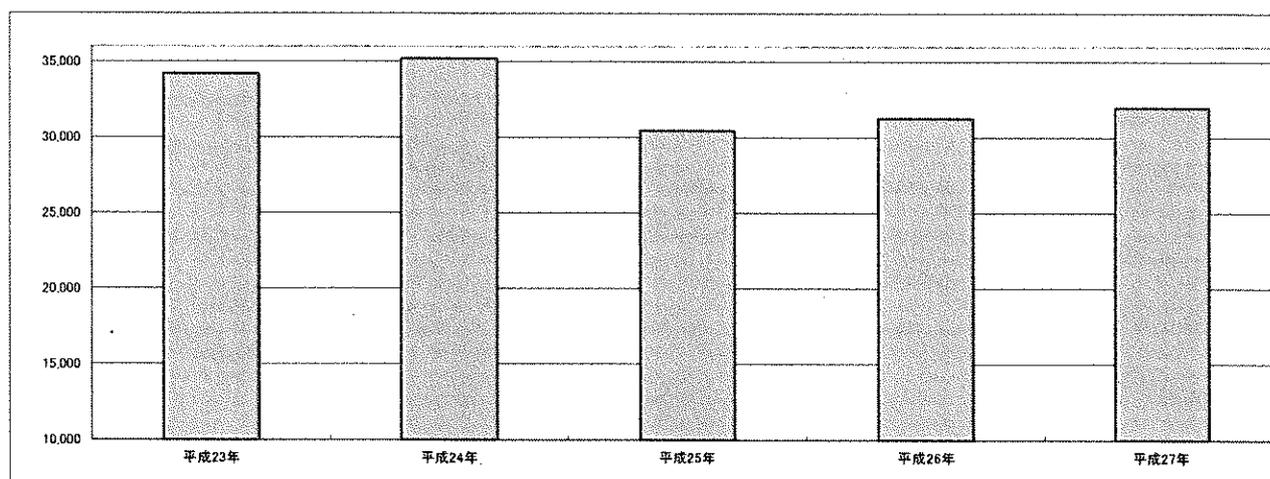
(渡航先追加、記載事項訂正、記載事項変更、査証欄増補及び申請取り下げ等は含みません)

※人口は、総務省自治行政局「住民基本台帳に基づく人口、人口動態及び世帯数(平成27年1月1日現在)」による。

表7. 年別・月別発行件数の推移

	平成23年	平成24年	平成25年	平成26年	平成27年	前年比増減	前年比(%)
1月	2,507	2,962	2,666	2,685	2,601	▲ 84	96.9
2月	2,547	3,150	2,423	2,508	2,455	▲ 53	97.9
3月	2,588	3,028	2,300	2,709	2,478	▲ 231	91.5
4月	2,667	3,118	2,170	2,636	2,485	▲ 151	94.3
5月	2,723	3,430	2,309	2,651	2,569	▲ 82	96.9
6月	2,804	2,932	2,535	2,497	2,622	125	105.0
7月	2,795	3,586	2,822	2,773	3,189	416	115.0
8月	4,066	3,967	3,423	3,259	3,417	158	104.8
9月	3,384	2,604	2,748	2,763	2,989	226	108.2
10月	2,973	2,337	2,664	2,688	2,627	▲ 61	97.7
11月	2,503	2,012	2,438	1,998	2,347	349	117.5
12月	2,655	2,084	1,951	2,112	2,203	91	104.3
計	34,212	35,210	30,449	31,279	31,982	703	102.2

図(7-1)



図(7-2)

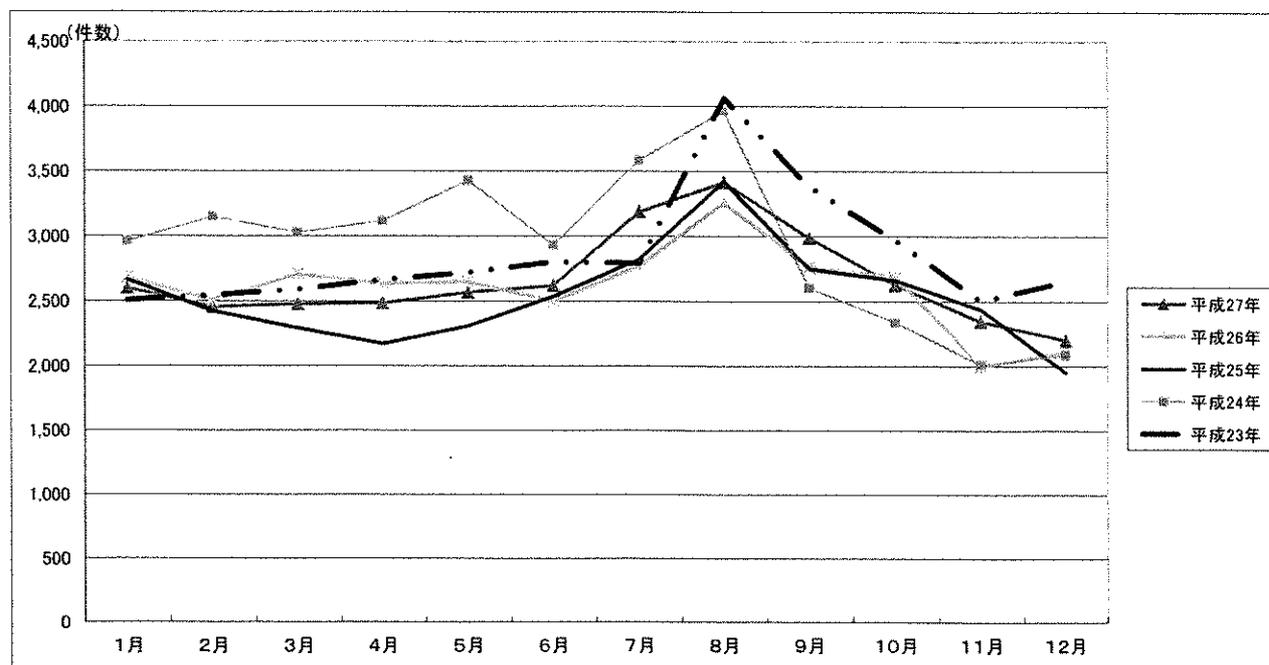


表8. 月別・種別発行件数（平成27年）

月別	区分	数次往復			限定往復 新規	合計
		10年 新規	5年 新規	小計 新規		
1月		1,438	1,163	2,601	0	2,601
2月		1,267	1,188	2,455	0	2,455
3月		1,379	1,098	2,477	1	2,478
4月		1,412	1,072	2,484	1	2,485
5月		1,409	1,160	2,569	0	2,569
6月		1,236	1,386	2,622	0	2,622
7月		1,612	1,577	3,189	0	3,189
8月		1,662	1,754	3,416	1	3,417
9月		1,666	1,323	2,989	0	2,989
10月		1,521	1,104	2,625	2	2,627
11月		1,275	1,071	2,346	1	2,347
12月		1,171	1,032	2,203	0	2,203
合計		17,048	14,928	31,976	6	31,982
比率(%)		53.30%	46.68%	99.98%	0.02%	100.0%

表9. 年代別・性別発行件数(平成27年)

	男				女				合計			
	件数			比率 (%)	件数			比率 (%)	件数			比率 (%)
	10年	5年	計		10年	5年	計		10年	5年	計	
12未満		1,465	1,465	10.3		1,406	1,406	7.9		2,871	2,871	9.0
20未満		1,811	1,811	12.7		2,889	2,889	16.3		4,700	4,700	14.7
20代	1,582	985	2,567	18.1	2,443	1,371	3,814	21.5	4,025	2,356	6,381	19.9
30代	1,669	729	2,398	16.9	2,105	850	2,955	16.7	3,774	1,579	5,353	16.7
40代	1,529	565	2,094	14.7	1,805	576	2,381	13.4	3,334	1,141	4,475	14.0
50代	1,357	427	1,784	12.5	1,588	419	2,007	11.3	2,945	846	3,791	11.9
60代	1,106	366	1,472	10.3	1,205	395	1,600	9.0	2,311	761	3,072	9.6
70代	311	215	526	3.7	252	273	525	3.0	563	488	1,051	3.3
80以上	49	72	121	0.8	47	120	167	0.9	96	192	288	0.9
計	7,603	6,635	14,238	100.0	9,445	8,299	17,744	100.0	17,048	14,934	31,982	100.0
比率(%)	53.4	46.6	100.0		53.2	46.8	100.0		53.3	46.7	100.0	

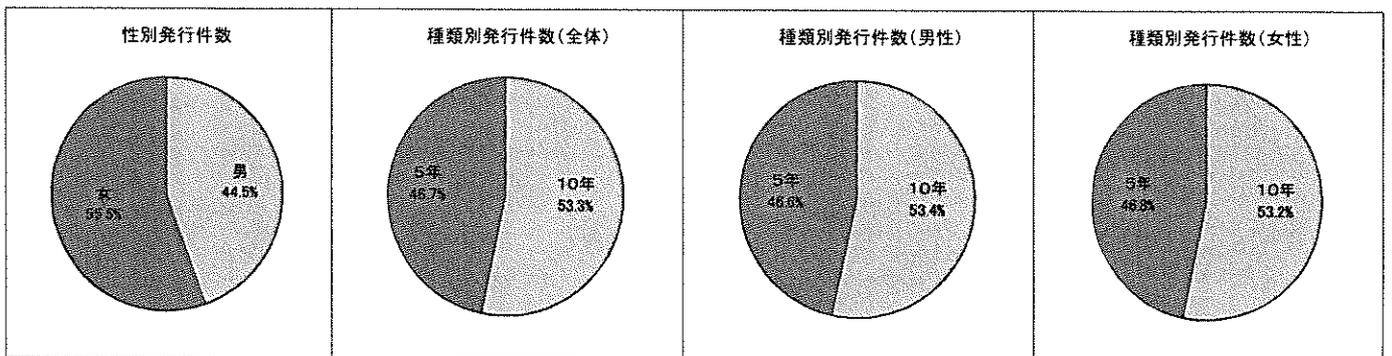


表 10. 月別・年代別・性別発行件数 (平成27年) (総計)

年代 月	12未満		20未満		20代		30代		40代		50代		60代		70代		80以上		男性	女性	合計
	男	女	男	女	男	女	男	女	男	女	男	女	男	女	男	女	男	女			
1月	93	104	118	202	288	382	207	235	190	171	97	162	109	126	51	44	11	11	1,164	1,437	2,601
2月	127	105	158	194	227	327	156	247	119	191	107	163	109	125	31	45	6	18	1,040	1,415	2,455
3月	107	97	146	171	187	293	211	236	187	185	129	129	127	146	50	62	6	9	1,150	1,328	2,478
4月	116	122	98	154	160	256	190	264	181	173	175	190	155	138	47	38	8	20	1,130	1,355	2,485
5月	131	113	120	224	181	268	193	252	185	203	158	167	135	131	42	42	12	12	1,157	1,412	2,569
6月	143	134	170	382	191	244	165	204	153	203	151	134	109	125	50	44	7	13	1,139	1,483	2,622
7月	159	165	220	289	281	380	208	288	171	230	174	211	140	154	47	39	14	19	1,414	1,775	3,189
8月	133	133	319	524	223	420	231	263	186	235	178	187	125	139	50	43	15	13	1,460	1,957	3,417
9月	128	124	128	223	188	359	229	265	248	223	196	200	178	164	42	71	12	11	1,349	1,640	2,989
10月	124	119	98	147	232	311	237	267	177	203	175	187	115	132	35	38	14	16	1,207	1,420	2,627
11月	110	122	107	165	200	297	202	246	164	179	122	154	89	104	32	30	9	15	1,035	1,312	2,347
12月	94	68	129	214	209	277	169	188	133	185	122	123	81	116	49	29	7	10	993	1,210	2,203
計	1,465	1,406	1,811	2,889	2,567	3,814	2,398	2,955	2,094	2,381	1,784	2,007	1,472	1,600	526	525	121	167	14,238	17,744	31,982
合計	2,871	4,700	6,381	5,353	4,475	3,791	3,072	1,051	288	31,982											
比率 (%)	4.6	4.4	5.7	9.0	8.0	11.9	7.5	9.2	6.5	7.4	5.6	6.3	4.6	5.0	1.6	1.6	0.4	0.5	44.5	55.5	
	9.0	14.7	19.9	16.7	14.0	11.9	9.6	0.9	100.0												

図(10-1)

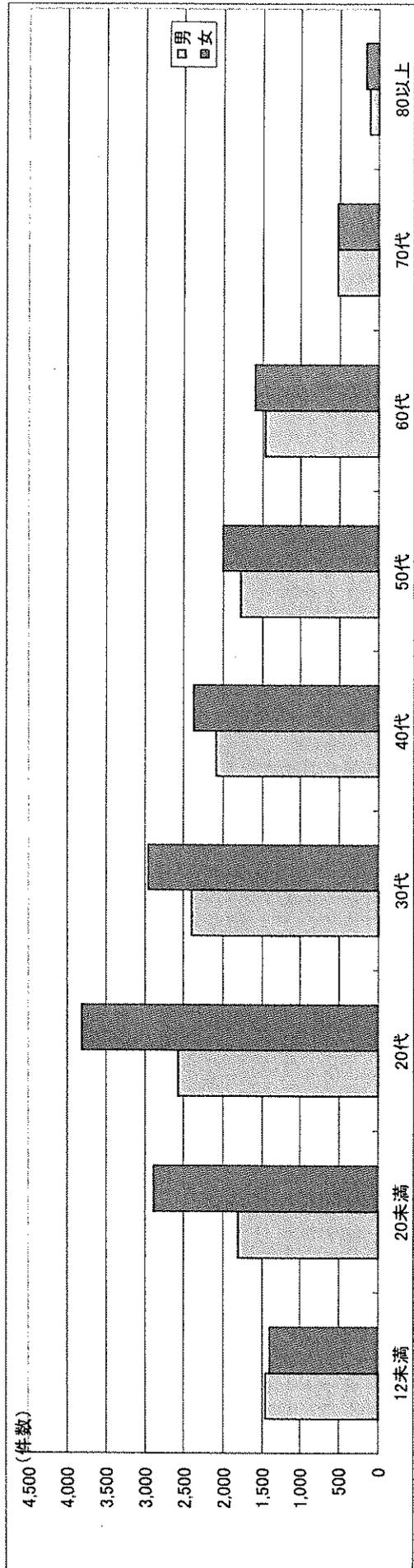


表11. 月別・年代別・性別発行件数(平成27年)(10年旅券)

年代 月	12未満		20未満		20代		30代		40代		50代		60代		70代		80以上		男性	女性	合計
	男	女	男	女	男	女	男	女	男	女	男	女	男	女	男	女	男	女			
1月	*	*	*	*	172	233	156	167	148	131	72	127	77	97	26	24	6	2	657	781	1,438
2月	*	*	*	*	133	195	109	178	99	144	79	125	78	90	15	17	1	4	514	753	1,267
3月	*	*	*	*	120	201	142	167	140	139	103	105	87	110	34	24	3	4	629	750	1,379
4月	*	*	*	*	98	170	124	186	135	136	133	149	114	101	29	26	4	7	637	775	1,412
5月	*	*	*	*	109	171	148	176	144	155	117	130	105	102	23	25	2	2	648	761	1,409
6月	*	*	*	*	108	154	111	133	112	163	113	115	83	89	35	14	4	4	564	672	1,236
7月	*	*	*	*	170	236	147	212	120	168	117	165	109	119	22	18	5	4	690	922	1,612
8月	*	*	*	*	149	301	164	192	127	171	141	153	97	106	29	21	6	5	713	949	1,662
9月	*	*	*	*	117	231	157	178	168	170	150	156	140	128	24	37	6	4	762	904	1,666
10月	*	*	*	*	157	204	166	203	111	157	139	149	83	101	21	17	9	4	686	835	1,521
11月	*	*	*	*	127	182	131	174	130	126	93	117	70	83	21	13	4	4	576	699	1,275
12月	*	*	*	*	122	165	114	139	95	145	100	97	63	79	32	16	1	3	527	644	1,171
計	*	*	*	*	1,582	2,443	1,669	2,105	1,529	1,805	1,357	1,588	1,106	1,205	311	252	49	47	7,603	9,445	17,048
合計 比率 (%)					4,025	3,334	3,774		19.6		17.3	13.6	3.3	0.6	100.0						

表12. 月別・年代別・性別発行件数(平成27年)(5年旅券)

年代 月	12未満		20未満		20代		30代		40代		50代		60代		70代		80以上		男性	女性	合計
	男	女	男	女	男	女	男	女	男	女	男	女	男	女	男	女	男	女			
1月	93	104	118	202	116	149	51	68	42	40	25	35	32	29	25	20	5	9	507	656	1,163
2月	127	105	158	194	94	132	47	69	20	47	28	38	31	35	16	28	5	14	526	662	1,188
3月	107	97	146	171	67	92	69	69	47	46	26	24	40	36	16	38	3	5	521	578	1,099
4月	116	122	98	154	62	86	66	78	46	37	42	41	41	37	18	12	4	13	493	580	1,073
5月	131	113	120	224	72	97	45	76	41	48	41	37	30	29	19	17	10	10	509	651	1,160
6月	143	134	170	382	83	90	54	71	41	40	38	19	26	36	15	30	5	9	575	811	1,386
7月	159	165	220	289	111	144	61	76	51	62	57	46	31	35	25	21	9	15	724	853	1,577
8月	133	133	319	524	74	119	67	71	59	64	37	34	28	33	21	22	9	8	747	1,008	1,755
9月	128	124	128	223	71	128	72	87	80	53	46	44	38	36	18	34	6	7	587	736	1,323
10月	124	119	98	147	75	107	71	64	66	46	36	38	32	31	14	21	5	12	521	585	1,106
11月	110	122	107	165	73	115	71	72	34	53	29	37	19	21	11	17	5	11	459	613	1,072
12月	94	68	129	214	87	112	55	49	38	40	22	26	18	37	17	13	6	7	466	566	1,032
計	1,465	1,406	1,811	2,889	985	1,371	729	850	565	576	427	419	366	395	215	273	72	120	6,635	8,299	14,934
合計 比率 (%)	2,871	2,811	4,700	2,356	2,356	1,141	1,579		7.6		846	488	5.1	3.3	1.3	100.0					

表 1 3. 都道府県別発行件数

区分 都道府県	一般旅券発行数(1月～12月)				人口(人) (H27.1.1現在)	人口比(千人当たり)	
	平成26年	平成27年	対前年比(%)	順位		件数	順位
北海道	88,179	85,840	97.35	10	5,431,658	15.8	34
青森	13,559	13,298	98.08	42	1,353,336	9.8	46
岩手	16,443	15,066	91.63	39	1,300,963	11.6	45
宮城	43,425	41,685	95.99	16	2,328,133	17.9	28
秋田	10,693	9,861	92.22	44	1,056,579	9.3	47
山形	17,174	15,962	92.94	37	1,140,735	14.0	40
福島	32,793	31,074	94.76	26	1,965,386	15.8	33
茨城	63,639	62,948	98.91	12	2,981,773	21.1	17
栃木	41,059	40,257	98.05	18	2,004,417	20.1	20
群馬	38,939	39,326	100.99	19	2,012,203	19.5	23
埼玉	198,806	200,300	100.75	5	7,304,896	27.4	9
千葉	179,625	183,875	102.37	6	6,254,106	29.4	6
東京都	531,802	565,916	106.41	1	13,297,585	42.6	1
神奈川県	306,468	322,424	105.21	2	9,116,666	35.4	2
新潟	38,313	36,981	96.52	22	2,337,485	15.8	32
富山	22,549	21,526	95.46	30	1,085,710	19.8	21
石川	26,338	24,634	93.53	27	1,159,763	21.2	16
福井	16,283	15,889	97.58	38	803,505	19.8	22
山梨	17,606	17,739	100.76	35	855,502	20.7	19
長野	39,743	40,753	102.54	17	2,148,503	19.0	24
岐阜	46,100	46,477	100.82	14	2,087,595	22.3	14
静岡県	88,243	87,971	99.69	9	3,786,106	23.2	12
愛知県	214,355	220,316	102.78	4	7,489,946	29.4	5
三重	41,885	42,181	100.71	15	1,860,113	22.7	13
滋賀	39,541	39,003	98.64	20	1,421,342	27.4	8
京都	77,284	77,865	100.75	11	2,579,305	30.2	3
大阪	257,676	261,517	101.49	3	8,868,870	29.5	4
兵庫県	155,052	159,904	103.13	7	5,638,338	28.4	7
奈良	37,582	37,582	100.00	21	1,395,648	26.9	10
和歌山	18,828	18,588	98.73	33	1,003,730	18.5	26
鳥取	9,004	9,020	100.18	45	583,351	15.5	35
島根	9,001	8,577	95.29	47	706,198	12.1	43
岡山	37,783	36,291	96.05	23	1,939,722	18.7	25
広島	61,331	60,127	98.04	13	2,869,159	21.0	18
山口	23,043	22,069	95.77	28	1,431,540	15.4	36
徳島	12,695	12,470	98.23	43	776,567	16.1	31
香川	18,164	17,047	93.85	36	1,005,570	17.0	29
愛媛	21,428	20,457	95.47	32	1,426,367	14.3	39
高知	9,481	9,011	95.04	46	747,122	12.1	44
福岡	127,139	123,291	96.97	8	5,120,197	24.1	11
佐賀	16,021	14,230	88.82	41	847,424	16.8	30
長崎	21,936	21,726	99.04	29	1,413,155	15.4	37
熊本	32,748	32,808	100.18	24	1,818,314	18.0	27
大分	20,169	17,773	88.12	34	1,190,798	14.9	38
宮崎	16,393	14,807	90.33	40	1,135,652	13.0	41
鹿児島	23,247	21,149	90.98	31	1,691,427	12.5	42
沖縄	31,279	31,982	102.25	25	1,454,023	22.0	15
外務省	0	0	-	-	-	-	-
合計	3,210,844	3,249,593	101.21	-	128,226,483	-	-

※人口は、総務省自治行政局「住民基本台帳に基づく人口、人口動態及び世帯数(平成27年1月1日現在)」による。

表14. 年別・月別交付件数の推移

	平成23年	平成24年	平成25年	平成26年	平成27年	前年比増減	前年比(%)
1月	2,385	2,726	2,381	2,371	2,275	▲ 96	96.0
2月	2,606	3,212	2,609	2,521	2,399	▲ 122	95.2
3月	2,754	3,185	2,434	2,762	2,703	▲ 59	97.9
4月	2,651	3,057	2,319	2,709	2,378	▲ 331	87.8
5月	2,562	3,383	2,188	2,489	2,283	▲ 206	91.7
6月	2,745	3,095	2,415	2,529	2,666	137	105.4
7月	2,776	3,408	2,940	2,699	2,978	279	110.3
8月	4,058	4,296	3,383	3,209	3,555	346	110.8
9月	3,398	2,738	2,824	2,703	2,896	193	107.1
10月	2,747	2,631	2,891	2,934	2,867	▲ 67	97.7
11月	2,208	2,133	2,418	1,994	2,284	290	114.5
12月	2,265	2,224	2,287	2,395	2,373	▲ 22	99.1
計	33,155	36,088	31,089	31,315	31,657	342	101.1

※1 交付件数とは、一般旅券の新規発給、訂正、変更、増補及び渡航先追加の申請に基づき旅券を作成し、申請者に交付した件数である。

※2 平成23年は、「東日本大震災の被災者に係る一般旅券の発給に関する法律」に基づく旅券の発給申請に伴う交付件数4件も含む。平成24～27年は実績なし。

表15. 有効旅券数(平成27年12月31日現在)

	5年旅券	10年旅券	合計(A)	人口(※)(B)	有効旅券所持率 ((A)/(B)×100)
沖縄県	71,157	173,344	244,501	1,454,023	16.8%
全国	7,119,445	22,745,916	29,865,361	128,226,483	23.3%

※人口は、総務省自治行政局「住民基本台帳に基づく人口、人口動態及び世帯数(平成27年1月1日現在)」による。

【参考資料1】旅券関係年表

昭和	26年	11月28日	旅券法制定
	26年	12月1日	旅券法施行
	38年	4月1日	業務渡航の自由化
	39年	4月1日	観光渡航の自由化
	45年	12月1日	旅券法の一部改正(数次往復用旅券5年間有効の発給開始)
	47年	5月15日	本土復帰に伴い旅券関係法令適用
	47年	9月29日	中国と国交回復
	48年	5月15日	東ドイツと国交回復
	48年	9月21日	北ベトナムと国交回復
	48年	11月15日	数次旅券の記号をMEに変更(以前はPME)
	50年	3月1日	旅券法施行規則の改正による身元確認事務の強化
	50年	4月1日	同上により代理申請取り扱いの厳格化 旅券の変造防止対策として旅券面への保護シート張り付けの実施
	52年	12月19日	ダッカ事件等がありハイジャック防止のため、旅券発給制度の強化(はがきによる身元確認)
	53年	5月1日	旅券手数料の改定 一回旅券 3,000円→4,000円 数次旅券 6,000円→8,000円
	53年	5月20日	新東京国際空港開港
	53年	8月10日	旅券冊子の様式改正(表紙紺色→赤色、36頁→40頁)
	55年	2月7日	数次旅券の記号をMGに変更
	57年	7月23日	旅券法の一部改正により身元確認書類の種類、代理申請の範囲の拡大及び申請書等の様式の改正
	58年	3月7日	旅券冊子の頁数削減(40頁→24頁)
	58年	3月19日	渡航先及び渡航目的によって特に必要とされる書類の一部指定解除
	60年	6月14日	数次旅券の記号をMHに変更
	62年	2月17日	テレホンサービスの開始
	61年	4月16日	旅券冊子の署名欄の変更(2段書き→1段書き)
	62年	4月1日	代理申請の範囲を拡大(旅行業者による代理申請)
	63年	10月28日	数次旅券の記号をMKに変更
平成	1年	4月18日	旅券法の一部改正(平成2年4月1日施行) 数次旅券の原則一本化や提出書類の簡略化、申請手続の合理化など
	1年	6月1日	旅券手数料の分納制(国、県)の実施
	1年	12月8日	旅券法施行規則の全部を改正(申請書様式類等の改正)
	2年	2月13日	旅券事務所(那覇市西3丁目)が沖縄県本庁舎(那覇市泉)

			崎)へ移転
2年	4月	2日	数次旅券の記号をMLに変更
3年	3年	31日	北朝鮮が特定地域から除外され、数次旅券の渡航先が「本邦外すべての地域」となる
3年	9月	7日	数次旅券の記号をMMに変更
4年	2月	4日	旅券法の一部改正 旅券の有効期間内切替申請の際の戸籍謄(抄)本省略、旅券手数料の改定
4年	6月	17日	旅券法施行令の一部改正 旅券手数料の分納額の改正(収入印紙6,500円→8,000円、県証紙1,500円→2,000円)
4年	11月	1日	機械読取旅券(MRP)及び旅券申請書等の光学文字認識(OCR)自動読取方式が導入されるのに伴い旅券申請書様式の改正 旅券手数料の改定 限定旅券 4,000円→5,000円 数次旅券 8,000円→10,000円 旅券冊子の様式改正(15cm×9.7cm→12.5cm×8.8cm) (表紙赤色→濃紺)(24頁→32頁) 数次旅券の記号をMNに変更
5年	4月	1日	旅券事務所から総務部知事公室国際交流課旅券センターへ改組
5年	11月	1日	北部合同庁舎内に北部分室を開設
6年	7月	7日	数次旅券の記号をMPに変更
7年	11月	1日	旅券法施行規則の一部改正(10年旅券・子供旅券の新設) 手数料 10年旅券 15,000円 収入印紙 13,000円 県証紙 2,000円 子供旅券 5,000円 収入印紙 3,000円 県証紙 2,000円 旅券冊子 10年旅券 表紙 赤色 ページ数 48頁 子供旅券は5年旅券と同様(紺色) 数次旅券(10年)の記号をTEとする
8年	9月		数次旅券(5年)の記号をMQに変更
10年	2月	26日	「旅券の日」制定(海外旅券規則制定120周年)
10年	4月	1日	総務部知事公室国際交流課旅券センターから文化環境部国際局国際交流課旅券センターへ改組 旅券センターの昼休みの窓口開設 旅券法施行規則の一部改正 申請書の提出数を二通から一通に変更、押印の原則廃止
10年	11月	2日	居所申請の制度化
11年	11月		偽変造対策を施した新型旅券導入

12年	4月	1日	「地方分権の推進を図るための関係法律の整備等に関する法律」に基づき旅券法改正により機関委任事務から法定受託事務に移行 改正旅券法及び関係政省令の施行 沖縄県使用料及び手数料条例の改正 旅券面の氏名表記での長音表記（OH）を追加																								
13年	1月		数次往復用旅券（5年）記号をMRに変更																								
13年	4月	1日	文化環境部文化国際局国際交流課旅券センターから文化環境部国際交流課旅券センターへ改組 新査証欄増補紙の導入（24頁→40頁）																								
13年	5月		数次往復用旅券（10年）の記号をTGに変更																								
13年	9月	11日	米国同時多発テロ発生																								
15年	4月	1日	旅券センター窓口時間延長（PM4：30→PM5：00） 住基ネットワーク導入、住民票の提出省略が可能に																								
15年	8月	25日	本人確認書類に住基台帳カードを追加																								
17年	4月	1日	文化環境部国際交流課旅券センターから観光商工部交流推進課旅券センターへ改組																								
17年	12月	10日	旅券法改正に伴い、旅券犯罪に対する罰則の強化																								
18年	3月	20日	旅券法改正に伴い、 1）IC旅券が導入され、手数料が増額される。 <table border="0" style="margin-left: 40px;"> <tr> <td>手数料</td> <td>10年旅券16,000円</td> <td>収入印紙</td> <td>14,000円</td> </tr> <tr> <td></td> <td></td> <td>県証紙</td> <td>2,000円</td> </tr> <tr> <td></td> <td>5年旅券11,000円</td> <td>収入印紙</td> <td>9,000円</td> </tr> <tr> <td></td> <td></td> <td>県証紙</td> <td>2,000円</td> </tr> <tr> <td></td> <td>子供旅券6,000円</td> <td>収入印紙</td> <td>4,000円</td> </tr> <tr> <td></td> <td></td> <td>県証紙</td> <td>2,000円</td> </tr> </table>	手数料	10年旅券16,000円	収入印紙	14,000円			県証紙	2,000円		5年旅券11,000円	収入印紙	9,000円			県証紙	2,000円		子供旅券6,000円	収入印紙	4,000円			県証紙	2,000円
手数料	10年旅券16,000円	収入印紙	14,000円																								
		県証紙	2,000円																								
	5年旅券11,000円	収入印紙	9,000円																								
		県証紙	2,000円																								
	子供旅券6,000円	収入印紙	4,000円																								
		県証紙	2,000円																								
			2）再発給制度の廃止																								
			3）旅券事務について市町村への再委託が可能となる。																								
			・数次往復用旅券（10年）の記号をTHに変更																								
			・数次往復用旅券（5年）の記号をMSに変更																								
19年	6月	1日	旅券法施行規則改正に伴い、戸籍に記載がない者からの旅券発給申請が可能となる。																								
20年	2月	1日	旅券法施行規則改正に伴い、申請様式の一部改正 処理基準の改訂（氏名表記の例外及び居所申請の緩和）																								
21年	3月	1日	旅券法施行規則の一部改正により、はがきの廃止、本人確認書類の追加																								
21年	6月	1日	旅券法施行規則の改正に伴い、申請様式の改正 旅券センター（県庁1階）が県南部合同庁舎へ移転																								
21年	8月		数次往復用旅券（10年）の記号をTKに変更																								

- 22年 3月31日 宮古支庁旅券センター閉鎖
- 22年 4月 1日 県内16市町村へ旅券事務の権限移譲がスタート
- 23年 3月31日 八重山支庁旅券センター閉鎖
- 23年 4月 1日 観光商工部交流推進課旅券センターから文化観光
スポーツ部へ改組
県内8市町村へ旅券事務の権限移譲がスタート
(合計24市町村)
- 23年 6月 8日 「東日本大震災の被災者に係る一般旅券の発給の特例に
関する法律」施行
- 24年 4月 1日 県内4市町村へ旅券事務の権限移譲がスタート
(合計28市町村)
- 25年 3月15日 旅券発給管理システムの更新
- 25年 3月31日 旅券センター北部分室閉鎖(北部合同庁舎内)
- 25年 4月 1日 文化観光スポーツ部交流推進課旅券センターから知事公室
交流推進課旅券センターへ改組
県内4市町村へ旅券事務の権限移譲がスタート
(合計32市町村)
- 26年 3月20日 旅券法の一部改正施行
(追記訂正の廃止、変更旅券の導入)
- 26年 4月 1日 知事公室交流推進課旅券センターから知事公室広報交流課
旅券センターへ改組
県内1町へ旅券事務の権限移譲がスタート
(合計33市町村)
- 27年 4月 1日 県内2市町へ旅券事務の権限移譲がスタート
(合計35市町村)

【参考資料 2】


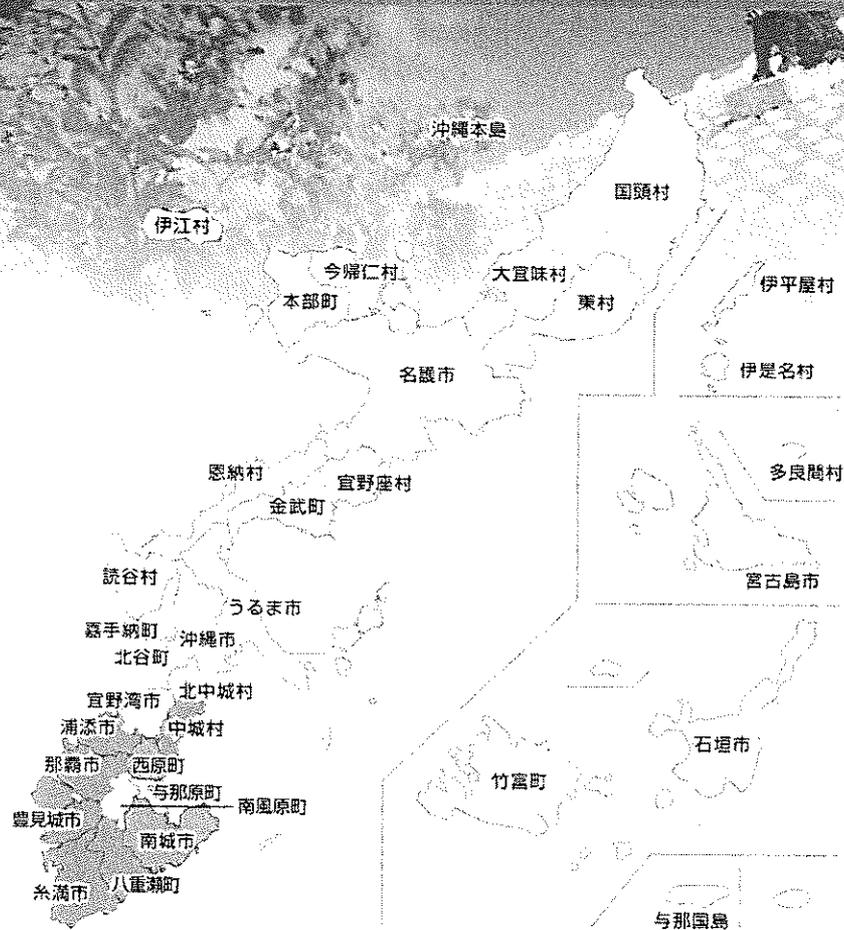
沖縄の本土復帰以前の渡航管理関係の動き

- 1945年 4月 (昭和20年) 米国海軍々政府布告1号(ニミッツ布告)により日本政府の統治権(司法、立法、行政)を停止し、南西諸島軍政府総長に帰属させた。
- 1945年 6月 (昭和20年) 布告第2号(戦時刑法)が施行され琉球列島の出入域が全面的に禁止される「許可なくして入域してはならない」。
- 1949年 8月 (昭和24年) 連合国最高司令部覚書「日本人の琉球列島への入域及び旅行に関する手続」が制定公布された。本土から沖縄への渡航が制限付きながら認められるようになった。
- 1949年 10月 (昭和24年) 琉球列島米国軍政府指令第23号「琉球人の日本への入国及び渡航に関する手続規則」が制定公布された。琉球人の本土への渡航が人道上のケース又は政府公用に限って認められるようになった。
- 1952年 6月 (昭和27年) 指令第12号「琉球人の日本渡航に関する手続」が制定公布される。普通身分証明書と数次往復身分証明書とが発給されるようになり、琉球人の日本本土への入国の拡大がなされる。
- 1955年 8月 (昭和30年) 指令第12号が廃止され、米国民政府は布令第147号「琉球住民の渡航管理」を制定した。
- 1960年 3月 (昭和35年) 布令第147号の改正により、琉球人の海外渡航手続が規制化され、効力確認制度により渡航手続が緩和される。
- 1962年 5月 (昭和37年) 布令第147号の一部改正により数次往復用日本渡航証明書の有効期限が2年から3年に延長される(学生にも適用)。
- 1965年 8月 (昭和40年) 布令第147号の一部改正により、数次往復用渡航証明書の学生への適用及び有効期間が3年から4年に延長される。
- 1966年 5月 (昭和41年) 東京において日米協議委員会が開催され、琉球住民の国籍表示問題が合議され、懸案事項であった琉球住民の旅券等の発給事務が日本政府でも取扱うようになった。
- 1967年 8月 閣議決定 国籍「日本人」と明記される
- 1967年 9月 旅券法の特例に関する法律等に基づき、旅券や身分証明書(従来の渡航証明書)の発給事務が那覇日本政府南方連絡事務所において行われるようになった。

これまで海外を旅行して色々不便があったが、今後は日本人として処理され一旦問題が惹起した場合でも日本国が対人保護権を発動し、安心して海外旅行ができるようになった。

平成27年4月1日(水)から パスポート窓口が増えます!!

※「沖縄県の事務処理の特例に関する条例」の改正(H27.4.1)



パスポートのイメージキャラクター
パスポくん

平成27年4月1日窓口開設市町村 南城市 西原町

南城市・西原町にお住まいの方は、原則役場で
パスポート申請・受取りになります。

窓口のある
市町村に
お住まいの方

窓口のない
市町村に
お住まいの方

申
請


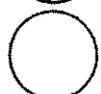

申
請

お住まいの
市町村窓口

県の旅券窓口

右記の市町村以外
35市町村

那覇市、浦添市、糸満市
豊見城市、中城村、八重瀬町
の6市町村

-  : 平成27年4月1日から
-  : 既に窓口を
開設している市町村
-  : 沖縄県旅券センター
窓口へ

※窓口を移した市町村に住民登録している方・居所のある方は、その市役所・町村役場の窓口での
手続きとなり、原則として県の窓口での手続きができなくなりますので、ご注意ください。

沖縄県旅券センター 那覇市旭町116-37 南部合同庁舎2階 TEL 098-866-2775



沖縄県旅券（パスポート）窓口の案内

※土曜日・日曜日・祝日・年末年始（12/29～1/3）・慰霊の日はお休みです

1 県の窓口

窓口のない市町村に住民登録をしている方又は居所（通勤・通学先を含む）のある方

沖縄県旅券センター	那覇市旭町116-37 南部合同庁舎2階	098-866-2775	8:45～16:30	8:45～17:00
-----------	-------------------------	--------------	------------	------------

2 市町村の窓口【平成27年4月1日開設】

該当する市町村に住民登録をしている方又は居所のある方（※それぞれの市町村での手続きとなります。）

南城市	市民課（大里庁舎）	南城市大里字仲間807	098-946-8989	8:30～16:00 (12:00～13:00を除く)	8:30～17:00
西原町	町民課	西原町字与那城140-1	098-945-5012	8:30～16:00 (12:00～13:00を除く)	8:30～17:15

3 市町村の窓口【開設済】

該当する市町村に住民登録している方又は居所のある方（※それぞれの市町村での手続きとなります。）

宜野湾市	市民課	宜野湾市野嵩1-1-1	098-893-4411	8:45～16:00 (12:00～13:00を除く)	8:45～17:00
石垣市	市民課	石垣市美崎町14	0980-87-9004	8:45～15:00	8:30～17:15
沖縄市	市民課	沖縄市仲宗根町26-1	098-939-1212	8:30～16:00 (12:00～13:00を除く)	8:30～17:00
うるま市	市民課	うるま市みどり町1-1-1	098-973-3206	8:30～16:00	8:30～17:00
名護市	市民課	名護市港1-1-1	0980-53-1212(内173)	8:30～16:00	8:30～17:00
宮古島市	市民生活課	宮古島市平良字西里186	0980-72-3751	8:30～16:00	8:30～17:00
国頭村	住民課	国頭村字辺土名121	0980-41-2142	8:30～16:00	8:30～17:15
大宜味村	住民福祉課	大宜味村字大兼久157	0980-44-3003	8:30～17:15	8:30～17:15
東村	住民課	東村字平良804	0980-43-2203	8:30～16:00	8:30～17:00
今帰仁村	住民課	今帰仁村字仲宗根219	0980-56-2102	8:30～16:30 (12:00～13:00を除く)	8:30～17:00
本部町	住民課	本部町字東5	0980-47-2102	8:30～16:00	8:30～17:15
恩納村	村民課	恩納村字恩納2451	098-966-1205	8:45～16:15	8:45～17:00
宜野座村	村民生活課	宜野座村字宜野座296	098-968-8501	8:30～17:00	8:30～17:15
金武町	住民生活課	金武町字金武1	098-968-3557	8:30～16:45	8:30～17:15
伊江村	住民課	伊江村字東江前38	0980-49-2002	8:30～17:00	8:30～17:00
読谷村	住民年金課	読谷村字座喜味2901	098-982-9207	8:30～16:30 (11:30～13:00を除く)	8:30～17:00
嘉手納町	町民保険課	嘉手納町字嘉手納588	098-956-1111	8:45～16:30 (11:30～13:00を除く)	8:45～17:00
北谷町	住民課	北谷町字桑江226	098-936-1234	8:30～17:15	8:30～17:15
南風原町	住民環境課	南風原町字兼城686	098-889-4414	8:45～16:30	8:45～17:15
与那原町	住民課	与那原町字上与那原16	098-945-2072	8:30～16:30 (12:00～13:00を除く)	8:30～17:00
北中城村	住民生活課	北中城村字喜舎場426-2	098-935-2233	8:30～16:30 (12:00～13:00を除く)	8:30～17:00
渡嘉敷村	民生課	渡嘉敷村字渡嘉敷183	098-987-2322	8:30～17:00	8:30～17:00
座間味村	総務福祉課	座間味村字座間味109	098-987-2311	8:45～16:00	8:45～16:30
粟国村	総務課	粟国村字東367	098-988-2016	8:45～16:30	8:45～17:00
渡名喜村	総務課	渡名喜村1917-3	098-989-2002	8:30～17:15	8:30～17:15
南大東村	福祉民生課	南大東村字南144-1	09802-2-2036	8:15～17:00	8:15～17:00
北大東村	総務課	北大東村字中野218	09802-3-4001	8:15～17:00	8:15～17:00
伊平屋村	住民課	伊平屋村字我喜屋251	0980-46-2142	8:30～17:00	8:30～17:00
伊是名村	総務課	伊是名村字仲田1203	0980-45-2001	8:30～17:00	8:30～17:00
久米島町	町民課	久米島町字比嘉2870	098-985-7123	8:30～17:15 (12:00～13:00を除く)	8:30～17:15
多良間村	住民福祉課	多良間村字仲筋99-2	0980-79-2623	8:30～17:00	8:30～17:00
竹富町	総務課	石垣市美崎町11-1	0980-82-6191	8:30～17:15 (12:00～13:00を除く)	8:30～17:15
与那国町	総務財政課	与那国町字与那国129	0980-87-3572	8:30～17:15	8:30～17:15

※15時又は16時以降の受付は翌日受理扱いとする市町村がありますので、上記電話番号へお問い合わせください。

沖縄県旅券発給の概要（平成27年1月～12月）
平成28年7月発行

発行 沖縄県文化観光スポーツ部交流推進課旅券センター
住所 〒900-0029 那覇市旭町116番地37
電話 098-866-2775
FAX 098-866-2777
メール passport00@pref.okinawa.lg.jp